	MACROPROCESO DE APOYO	CÓDIGO: AAAR113
	PROCESO GESTIÓN APOYO ACADÉMICO	VERSIÓN: 6
	DESCRIPCIÓN, AUTORIZACIÓN Y LICENCIA DEL REPOSITORIO INSTITUCIONAL	VIGENCIA: 2021-09-14
		PAGINA: 1 de 7

16.

FECHA	jueves, 9 de junio de 2022
--------------	----------------------------

Señores
UNIVERSIDAD DE CUNDINAMARCA
 BIBLIOTECA
 Ciudad

UNIDAD REGIONAL	Extensión Soacha
TIPO DE DOCUMENTO	Trabajo De Grado
FACULTAD	Ingeniería
NIVEL ACADÉMICO DE FORMACIÓN O PROCESO	Pregrado
PROGRAMA ACADÉMICO	Tecnología en Desarrollo de Software

El Autor(Es):


APELLIDOS COMPLETOS	NOMBRES COMPLETOS	No. DOCUMENTO DE IDENTIFICACIÓN
Cupitre Alejo	Jhoan Esneider	1000931569
Olarte Ortiz	Brayan Fernando	1024601054

Director(Es) y/o Asesor(Es) del documento:

APELLIDOS COMPLETOS	NOMBRES COMPLETOS
Alvarado Sierra	Manuel Hernan

Diagonal 18 No. 20-29 Fusagasugá – Cundinamarca
 Teléfono: (091) 8281483 Línea Gratuita: 018000180414
www.ucundinamarca.edu.co E-mail: info@ucundinamarca.edu.co
 NIT: 890.680.062-2

*Documento controlado por el Sistema de Gestión de la Calidad
 Asegúrese que corresponde a la última versión consultando el Portal Institucional*

	MACROPROCESO DE APOYO	CÓDIGO: AAAR113
	PROCESO GESTIÓN APOYO ACADÉMICO	VERSIÓN: 6
	DESCRIPCIÓN, AUTORIZACIÓN Y LICENCIA DEL REPOSITORIO INSTITUCIONAL	VIGENCIA: 2021-09-14
		PAGINA: 2 de 7

TÍTULO DEL DOCUMENTO

LACTOSOFT-Un software aplicado al test estándar del lactato de la UDEC extensión soacha

SUBTÍTULO

(Aplica solo para Tesis, Artículos Científicos, Disertaciones, Objetos Virtuales de Aprendizaje)

EXCLUSIVO PARA PUBLICACIÓN DESDE LA DIRECCIÓN INVESTIGACIÓN

INDICADORES	NÚMERO
ISBN	
ISSN	
ISMN	

AÑO DE EDICIÓN DEL DOCUMENTO

NÚMERO DE PÁGINAS

DESCRIPTORES O PALABRAS CLAVES EN ESPAÑOL E INGLÉS (Usar 6 descriptores o palabras claves)

ESPAÑOL	INGLÉS
1. Aplicación informática	Computer Application
2. Test de aplicación múltiple	Multiple Application Test
3. Medicina deportiva	Sports Medicine
4. Atletas	Athletes
5. Fisiología	Physiology
6. Administración de la Ciencia y la Investigación	Science and Research Administration

FUENTES (Todas las fuentes de su trabajo, en orden alfabético)


Alba Berdeal, L. A. (2014). ¿Cómo interpretar los resultados del test estándar de lactato que se presentan en los atletas durante el ciclo de entrenamiento? Laboratorio de Fisiología del Deporte.

Castrillón, I. S. M. (2008). Diferencias fisiológicas entre ciclistas de elite y cicloturistas en un test incremental ya una misma concentración de lactato sanguíneo (Doctoral dissertation, Universidad del País Vasco-Euskal Herriko Unibertsitatea).

Desarrollo web (2021) java [web]. <https://acortar.link/mkr9ve>

El sistema operativo GNU (2021) ¿Qué es el software libre? [web]. <https://acortar.link/3kCUDJ>

Maestro del web (2021) ¿Qué son las bases de datos? [web]. <https://acortar.link/eN1IV6>

	MACROPROCESO DE APOYO	CÓDIGO: AAAR113
	PROCESO GESTIÓN APOYO ACADÉMICO	VERSIÓN: 6
	DESCRIPCIÓN, AUTORIZACIÓN Y LICENCIA DEL REPOSITORIO INSTITUCIONAL	VIGENCIA: 2021-09-14
		PAGINA: 3 de 7

Oliveira, F. R. (2004). Predicción de los umbrales de lactato y ajustes de frecuencia cardiaca en el test de leger Boucher (Doctoral dissertation, Universidad del País Vasco-Euskal Herriko Unibertsitatea).

Press, O. U. (1884). *Oxford English Dictionary*. Oxford University Press.

RESUMEN DEL CONTENIDO EN ESPAÑOL E INGLÉS (Máximo 250 palabras – 1530 caracteres, aplica para resumen en español):

Resumen: En el presente documento se trata sobre la importancia del lactato, la producción de este y el impacto que tiene en los deportistas de alto rendimiento, específicamente en las áreas del ciclismo, atletismo, natación y canotaje. Además de la metodología aplicada en la medición del lactato en sangre para dichos deportistas por medio de un test llamado "test estándar de lactato" y la forma de automatizar dicha metodología mediante un software planteado que facilite la recolección de datos y el análisis de estos, teniendo como fin presentar dicha información a los entrenadores de dichos deportistas para que estos replanteen el entrenamiento del deportista, dependiendo de dichos valores de lactato. Se emplean conceptos que abordan tanto los deportistas, como los entrenadores deportivos, dado que el tema a tratar engloba diversos procesos químicos que suceden en el cuerpo humano al momento de realizar deporte.


Abstract: This document deals with the importance of lactate, its production, and the impact it has on high-performance athletes, specifically in the areas of cycling, athletics, swimming, and boating. In addition to the methodology applied in the measurement of blood lactate for said athletes by means of a test called "standard lactate test" and the way to automate this methodology by means of software designed to facilitate data collection and analysis. , with the aim of presenting said information to the coaches of said athletes so that they rethink or not the athlete's training, depending on said lactate values. Concepts are used that are addressed as much as athletes, such as sports coaches and health professionals, since the subject to be discussed encompasses various chemical processes that occur in the human body at the time of sports.

AUTORIZACIÓN DE PUBLICACIÓN

Por medio del presente escrito autorizo (Autorizamos) a la Universidad de Cundinamarca para que, en desarrollo de la presente licencia de uso parcial, pueda ejercer sobre mí (nuestra) obra las atribuciones que se indican a continuación, teniendo en cuenta que, en cualquier caso, la finalidad perseguida será facilitar, difundir y promover el aprendizaje, la enseñanza y la investigación.

Diagonal 18 No. 20-29 Fusagasugá – Cundinamarca
Teléfono: (091) 8281483 Línea Gratuita: 018000180414
www.ucundinamarca.edu.co E-mail: info@ucundinamarca.edu.co
NIT: 890.680.062-2

Documento controlado por el Sistema de Gestión de la Calidad
Asegúrese que corresponde a la última versión consultando el Portal Institucional

	MACROPROCESO DE APOYO	CÓDIGO: AAAR113
	PROCESO GESTIÓN APOYO ACADÉMICO	VERSIÓN: 6
	DESCRIPCIÓN, AUTORIZACIÓN Y LICENCIA DEL REPOSITORIO INSTITUCIONAL	VIGENCIA: 2021-09-14
		PAGINA: 4 de 7

En consecuencia, las atribuciones de usos temporales y parciales que por virtud de la presente licencia se autoriza a la Universidad de Cundinamarca, a los usuarios de la Biblioteca de la Universidad; así como a los usuarios de las redes, bases de datos y demás sitios web con los que la Universidad tenga perfeccionado una alianza, son: Marque con una "X":

AUTORIZO (AUTORIZAMOS)	SI	NO
1. La reproducción por cualquier formato conocido o por conocer.	x	
2. La comunicación pública, masiva por cualquier procedimiento o medio físico, electrónico y digital.	x	
3. La inclusión en bases de datos y en sitios web sean éstos onerosos o gratuitos, existiendo con ellos previa alianza perfeccionada con la Universidad de Cundinamarca para efectos de satisfacer los fines previstos. En este evento, tales sitios y sus usuarios tendrán las mismas facultades que las aquí concedidas con las mismas limitaciones y condiciones.	x	
4. La inclusión en el Repositorio Institucional.	x	

De acuerdo con la naturaleza del uso concedido, la presente licencia parcial se otorga a título gratuito por el máximo tiempo legal colombiano, con el propósito de que en dicho lapso mi (nuestra) obra sea explotada en las condiciones aquí estipuladas y para los fines indicados, respetando siempre la titularidad de los derechos patrimoniales y morales correspondientes, de acuerdo con los usos honrados, de manera proporcional y justificada a la finalidad perseguida, sin ánimo de lucro ni de comercialización.

Para el caso de las Tesis, Trabajo de Grado o Pasantía, de manera complementaria, garantizo(garantizamos) en mi(nuestra) calidad de estudiante(s) y por ende autor(es) exclusivo(s), que la Tesis, Trabajo de Grado o Pasantía en cuestión, es producto de mi(nuestra) plena autoría, de mi(nuestro) esfuerzo personal intelectual, como consecuencia de mi(nuestra) creación original particular y, por tanto, soy(somos) el(los) único(s) titular(es) de la misma. Además, aseguro (aseguramos) que no contiene citas, ni transcripciones de otras obras protegidas, por fuera de los límites autorizados por la ley, según los usos honrados, y en proporción a los fines previstos; ni tampoco contempla declaraciones difamatorias contra terceros; respetando el derecho a la imagen, intimidad, buen nombre y demás derechos constitucionales. Adicionalmente, manifiesto (manifestamos) que no se incluyeron expresiones contrarias al orden público ni a las buenas costumbres. En consecuencia, la responsabilidad directa en la elaboración, presentación, investigación y, en general, contenidos de la Tesis o Trabajo de Grado es de mí (nuestra) competencia exclusiva, eximiendo de toda responsabilidad a la Universidad de Cundinamarca por tales aspectos.

	MACROPROCESO DE APOYO	CÓDIGO: AAAR113
	PROCESO GESTIÓN APOYO ACADÉMICO	VERSIÓN: 6
	DESCRIPCIÓN, AUTORIZACIÓN Y LICENCIA DEL REPOSITORIO INSTITUCIONAL	VIGENCIA: 2021-09-14
		PAGINA: 5 de 7

Sin perjuicio de los usos y atribuciones otorgadas en virtud de este documento, continuaré (continuaremos) conservando los correspondientes derechos patrimoniales sin modificación o restricción alguna, puesto que, de acuerdo con la legislación colombiana aplicable, el presente es un acuerdo jurídico que en ningún caso conlleva la enajenación de los derechos patrimoniales derivados del régimen del Derecho de Autor.

De conformidad con lo establecido en el artículo 30 de la Ley 23 de 1982 y el artículo 11 de la Decisión Andina 351 de 1993, “*Los derechos morales sobre el trabajo son propiedad de los autores*”, los cuales son irrenunciables, imprescriptibles, inembargables e inalienables. En consecuencia, la Universidad de Cundinamarca está en la obligación de RESPETARLOS Y HACERLOS RESPETAR, para lo cual tomará las medidas correspondientes para garantizar su observancia.

NOTA: (Para Tesis, Trabajo de Grado o Pasantía):

Información Confidencial:

Esta Tesis, Trabajo de Grado o Pasantía, contiene información privilegiada, estratégica, secreta, confidencial y demás similar, o hace parte de la investigación que se adelanta y cuyos resultados finales no se han publicado.

SI ___ **NO** **x**__.


En caso afirmativo expresamente indicaré (indicaremos) en carta adjunta, expedida por la entidad respectiva, la cual informa sobre tal situación, lo anterior con el fin de que se mantenga la restricción de acceso.

LICENCIA DE PUBLICACIÓN

Como titular(es) del derecho de autor, confiero(erimos) a la Universidad de Cundinamarca una licencia no exclusiva, limitada y gratuita sobre la obra que se integrará en el Repositorio Institucional, que se ajusta a las siguientes características:

a) Estará vigente a partir de la fecha de inclusión en el repositorio, por un plazo de 5 años, que serán prorrogables indefinidamente por el tiempo que dure el derecho patrimonial del autor. El autor podrá dar por terminada la licencia solicitándolo a la Universidad por escrito. (Para el caso de los Recursos Educativos Digitales, la Licencia de Publicación será permanente).

b) Autoriza a la Universidad de Cundinamarca a publicar la obra en formato y/o soporte digital, conociendo que, dado que se publica en Internet, por este hecho circula con un alcance mundial.

	MACROPROCESO DE APOYO	CÓDIGO: AAAr113
	PROCESO GESTIÓN APOYO ACADÉMICO	VERSIÓN: 6
	DESCRIPCIÓN, AUTORIZACIÓN Y LICENCIA DEL REPOSITORIO INSTITUCIONAL	VIGENCIA: 2021-09-14
		PAGINA: 6 de 7

c) Los titulares aceptan que la autorización se hace a título gratuito, por lo tanto, renuncian a recibir beneficio alguno por la publicación, distribución, comunicación pública y cualquier otro uso que se haga en los términos de la presente licencia y de la licencia de uso con que se publica.

d) El(Los) Autor(es), garantizo(amos) que el documento en cuestión es producto de mi(nuestra) plena autoría, de mi(nuestro) esfuerzo personal intelectual, como consecuencia de mi (nuestra) creación original particular y, por tanto, soy(somos) el(los) único(s) titular(es) de la misma. Además, aseguro(aseguramos) que no contiene citas, ni transcripciones de otras obras protegidas, por fuera de los límites autorizados por la ley, según los usos honrados, y en proporción a los fines previstos; ni tampoco contempla declaraciones difamatorias contra terceros; respetando el derecho a la imagen, intimidad, buen nombre y demás derechos constitucionales. Adicionalmente, manifiesto (manifestamos) que no se incluyeron expresiones contrarias al orden público ni a las buenas costumbres. En consecuencia, la responsabilidad directa en la elaboración, presentación, investigación y, en general, contenidos es de mí (nuestro) competencia exclusiva, eximiendo de toda responsabilidad a la Universidad de Cundinamarca por tales aspectos.

e) En todo caso la Universidad de Cundinamarca se compromete a indicar siempre la autoría incluyendo el nombre del autor y la fecha de publicación.

f) Los titulares autorizan a la Universidad para incluir la obra en los índices y buscadores que estimen necesarios para promover su difusión.

g) Los titulares aceptan que la Universidad de Cundinamarca pueda convertir el documento a cualquier medio o formato para propósitos de preservación digital.

h) Los titulares autorizan que la obra sea puesta a disposición del público en los términos autorizados en los literales anteriores bajo los límites definidos por la universidad en el “Manual del Repositorio Institucional AAAM003”

i) Para el caso de los Recursos Educativos Digitales producidos por la Oficina de Educación Virtual, sus contenidos de publicación se rigen bajo la Licencia Creative Commons: Atribución- No comercial- Compartir Igual.




j) Para el caso de los Artículos Científicos y Revistas, sus contenidos se rigen bajo la Licencia Creative Commons Atribución- No comercial- Sin derivar.



Nota:

Diagonal 18 No. 20-29 Fusagasugá – Cundinamarca
 Teléfono: (091) 8281483 Línea Gratuita: 018000180414
www.ucundinamarca.edu.co E-mail: info@ucundinamarca.edu.co
 NIT: 890.680.062-2

*Documento controlado por el Sistema de Gestión de la Calidad
 Asegúrese que corresponde a la última versión consultando el Portal Institucional*



	MACROPROCESO DE APOYO	CÓDIGO: AAAR113
	PROCESO GESTIÓN APOYO ACADÉMICO	VERSIÓN: 6
	DESCRIPCIÓN, AUTORIZACIÓN Y LICENCIA DEL REPOSITORIO INSTITUCIONAL	VIGENCIA: 2021-09-14
		PAGINA: 7 de 7

Si el documento se basa en un trabajo que ha sido patrocinado o apoyado por una entidad, con excepción de Universidad de Cundinamarca, los autores garantizan que se ha cumplido con los derechos y obligaciones requeridos por el respectivo contrato o acuerdo.

La obra que se integrará en el Repositorio Institucional está en el(los) siguiente(s) archivo(s).

Nombre completo del Archivo Incluida su Extensión (Ej. Nombre completo del proyecto.pdf)	Tipo de documento (ej. Texto, imagen, video, etc.)
1. LACTOSOFT-Un software aplicado al test estándar del lactato de la UDEC extensión Soacha.pdf	Texto
2.Manual de usuario.pdf	Texto
3.Manual Tecnico.pdf	Texto
4.	

En constancia de lo anterior, Firmo (amos) el presente documento:

APELLIDOS Y NOMBRES COMPLETOS	FIRMA (autógrafo)
Cupitre Alejo, Jhoan Esneider	
Olarte Ortiz, Brayan Fermamdo	

21.1-51-20.

LACTOSOFT – Un software aplicado al test estándar del lactato de la UDEC Extensión
Soacha

Brayan Fernando Olarte Ortiz y Jhoan Esneider Cupitre Alejo

Trabajo de grado para optar al título de Profesional en Tecnología Desarrollo de Software

Asesor:

Manuel Hernán Alvarado Sierra

Especialista en Generación Informática

Universidad de Cundinamarca

Facultad Ingeniería

Programa de Tecnología en Desarrollo de Software

Soacha, mayo 2021

Dedicatoria

Dedicamos este proyecto todos los maestros de la extensión Soacha más precisamente de la carrera tecnología en desarrollo de software, ellos son las personas que nos impartieron sus conocimientos; enseñándonos: bases para nuestra carrera profesional, emprendimiento y superación, son gracias a sus esfuerzos, paciencia y dedicación, que todos nuestros proyectos y todo lo que haremos con su conocimiento nos llevara por un camino de superación profesional y personal. Admiración total por los profesores con su entrega y paciencia.

Agradecimientos

En principio quisiéramos agradecer a nuestros familiares, quienes nos apoyaron en el transcurso de nuestra formación académica y han sido un soporte para nuestras vidas, además queremos agradecer a todos los docentes que hicieron parte de nuestra formación en la Universidad de Cundinamarca desde el principio hasta el final del programa, compartiendo su conocimiento y dando acompañamiento en cada paso para alcanzar el éxito de este trabajo de grado y lograr culminar todo lo que se tenía como propósito.

Tabla de Contenido

Pregunta problema	14
Objetivo General	15
Objetivo Específicos	15
Marco Histórico	16
Marco Teórico.....	16
Ciclo de vida del software.....	17
Método Científico	18
Diagramas UML	19
Marco Conceptual	22
Marco Legal	23
Marco Tecnológico	23
Lenguaje Unificado Modelado (UML).....	23
Lenguaje de Programación Java	24
Base de Datos.....	24
Software	25
IDE Android Studio	25
Librería Scikit Learn - Machine Learning	25

Marco Geográfico	26
Requerimientos Funcionales	27
Estado Actual del sistema	40
Estado del Arte.....	40
Según la finalidad o propósito	42
Investigación Aplicada.....	42
Resultados del Cuestionario.....	44
Edades de deportistas	44
Deportistas y docencia	45
Interpretación	45
Usabilidad de la aplicación	46
Interpretación	46
Resultados Android Studio	46
Tesis Doctoral	48
Artículos de Investigación	48
Revistas	48

Lista de tablas

	pág.
<i>Tabla 1 Usuarios app.....</i>	27
<i>Tabla 2 Test.....</i>	29
<i>Tabla 3 Guardado.....</i>	31
<i>Tabla 4 Interfaz.....</i>	33
<i>Tabla 5 Respuesta</i>	33
<i>Tabla 6 Usabilidad</i>	34
<i>Tabla 7 Registrar al Usuario</i>	34
<i>Tabla 8 Datos almacenados.....</i>	35

Lista de tablas

Figura 1 Grafica del modelo de producción del lactato en ciclismo.....	13
Figura 2. Modelo en cascada del ciclo de vida del software	18
Figura 3 Etapas del método científico	19
Figura 4 Modelo Caso de Uso	20
Figura 5 Herramientas case.....	21
Figura 6 Ubicación geográfica Universidad de Cundinamarca seccional Soacha.....	26
Figura 7 Mokup 1 Inicio de sesión	28
Figura 8 Mokup 2 Menú principal	29
Figura 9 Mokup 3 Menú deportista	30
Figura 10 Mokup 4 Menú test.....	30
Figura 11 Mokup 5 Menú guardado	31
Figura 12 Mokup 6 Menú guardado	32
Figura 13 UML	37
Figura 14 UML cuadro	38
Figura 15 Bases de datos.....	39
Figura 16 Edad de las personas encuestadas.....	44
Figura 17 Deportistas y docentes	45
Figura 18 Deportistas y docentes	46

Resumen

En el presente documento se trata sobre la importancia del lactato, la producción de este y el impacto que tiene en los deportistas de alto rendimiento, específicamente en las áreas del ciclismo, atletismo, natación y canotaje. Además de la metodología aplicada en la medición del lactato en sangre para dichos deportistas por medio de un test llamado “test estándar de lactato” y la forma de automatizar dicha metodología mediante un software planteado que facilite la recolección de datos y el análisis de estos, teniendo como fin presentar dicha información a los entrenadores de dichos deportistas para que estos replanteen el entrenamiento del deportista, dependiendo de dichos valores de lactato.

Se emplean conceptos que abordan tanto los deportistas, como los entrenadores deportivos, dado que el tema a tratar engloba diversos procesos químicos que suceden en el cuerpo humano al momento de realizar deporte.

Palabras Clave. Aplicación informática, Test de aplicación múltiple, Medicina deportiva, Atletas, Fisiología, Administración de la Ciencia y la Investigación.

Abstract

This document deals with the importance of lactate, its production, and the impact it has on high-performance athletes, specifically in the areas of cycling, athletics, swimming, and boating. In addition to the methodology applied in the measurement of blood lactate for said athletes by means of a test called "standard lactate test" and the way to automate this methodology by means of software designed to facilitate data collection and analysis. , with the aim of presenting said information to the coaches of said athletes so that they rethink or not the athlete's training, depending on said lactate values.

Concepts are used that are addressed as much as athletes, such as sports coaches and health professionals, since the subject to be discussed encompasses various chemical processes that occur in the human body at the time of sports.

Key Word. Computer Application, Multiple Application Test, Sports Medicine, Athletes, Physiology, Science and Research Administration.

Glosario

Análisis. Evaluación que se le realiza a una cosa o situación, en la que se es posible conocer sus cualidades y funciones alcanzando una conclusión.

API “Application Programming Interfaces”. Interfaces de programación de aplicaciones, conjunto de ordenes o comandos que utilizan los desarrolladores de software para crear programas específicos para algunos sistemas operativos.

Deportista. Se refiere a la persona que por afición o profesión practica algún deporte. fórmula previa un resultado dentro de los parámetros escogidos.

Frontend y Backend. Frontend es la parte de un programa que ve el usuario y el Backend se ocupa de la parte lógica, seguridad y almacenamiento de los datos.

Lactato. Molécula derivada del piruvato que se genera principalmente en el músculo cuando realiza un ejercicio intenso por el proceso conocido como fermentación láctica.

Medición. La medición es la acción de medir, o sea, determinar mediante instrumentos o mediante una relación o fórmula previa un resultado dentro de los parámetros escogidos.

Sistema. Es una parte del entorno que interactúa con algún elemento y así puede o no hacer una función en específico.

Software. Conjunto de aplicaciones informáticas que según su programación dan solución a una necesidad.

Test. Test es una palabra inglesa aceptada por la Real Academia Española (RAE). Este concepto hace referencia a las pruebas destinadas a evaluar conocimientos, aptitudes o funciones.

Introducción

Actualmente la prueba del lactato de la UDEC – Extensión Soacha se realizan de forma verbal por medio del entrenador, pero es una actividad que no hay un registro claro tampoco ninguna forma de recordar los datos de nuestros deportistas, de esto se deriva el problema de falta de orientación a la hora de ejecutar la prueba del lactato, se tiene la necesidad de buscar una solución, para resolver este problema, lo que se desea es crear una aplicación móvil que brinde la capacidad de poder recordar y recolectar los datos de un deportista, ofreciendo fácil acceso y disponibilidad para dispositivos Android, por medio de esto se puede evidenciar que la Tecnología en desarrollo de Software busca brindar soluciones a problemas cotidianos.

Justificación

Este proyecto se hace ya que busca solucionar una problemática existente tanto en la universidad como en las entidades deportivas en general, ya que en la actualidad no se tiene registro un software que permita facilitar el desarrollo de un test de lactato, por tanto, con este proyecto se busca innovar el uso de las tecnologías en el área deportiva, en este caso en el área de entrenamientos de alto rendimiento enfocados en deportes como lo son la natación, el atletismo el ciclismo y el canotaje, permitiendo a los docentes, entrenadores e instructores realizar este test de una manera más sencilla y efectiva, ya que para la realización de este test se deben tomar en cuenta una gran cantidad de datos y estos mismos deben ser comparados y calculados, acción que hasta el momento es realizada por el docente u entrenador de forma manual, por tanto, es preciso decir que la elaboración de gráficas y tablas comparativas son una ardua labor para este, es por eso que el software busca facilitar el levantamiento de datos, la creación de gráficas, la comparación de cada fase del test y adicional a eso ser una ayuda para replantear el entrenamiento dependiendo a los datos arrojados al momento de finalizar el test.

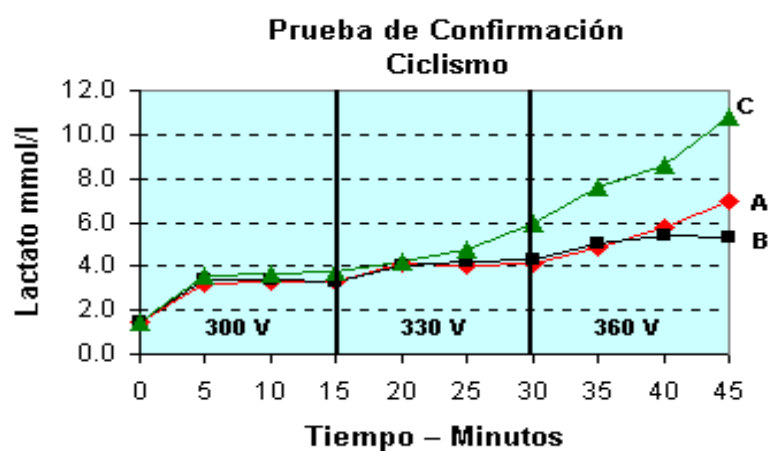
La metodología aplicada para la toma de datos que se utilizan en un test lactato y la presentación de los resultados del mismo de forma graficada y detallada, junto con el replanteamiento del entrenamiento, tareas que son una ardua labor para los entrenadores de alto rendimiento, no es una metodología óptima para estos, ya que si el UL (Umbral de lactato) se encuentra en las primeras cargas del test, a intensidades bajas, sin que el deportista pueda tolerar las cargas siguientes (2°,3° carga), el mismo tendrá un rendimiento bajo. Por lo contrario, si el UL se encuentra en cargas de alta intensidad (4° carga o mayores), el deportista se encontrará con un rendimiento óptimo. Vale aclarar que cada resultado se tendrá que analizar de diferente

forma, tomando en cuenta todos los indicadores o parámetros posibles, en base al nivel del deportista evaluado.

En los métodos de evaluación directos, los datos obtenidos se expresan gráficamente y luego se determina el punto umbral mediante diversas operaciones de cálculo

Figura 1

Gráfica del modelo de producción de lactato en ciclismo



Nota: Datos de la producción de lactato. Fuente: Autoría Propia.

Planteamiento del problema

En la universidad de Cundinamarca se necesita el mejoramiento de la toma de lactato en los estudiantes de ciencias del deporte de la Universidad de Cundinamarca- Extensión Soacha ya que la metodología aplicada a esto no es la apropiada ya que se hace sobre hojas de papel, LactoSoft busca ser una ayuda para los entrenadores y/o profesores a la hora de realizar el registro de los datos arrojados por el test estándar de lactato, tanto para un mejor manejo y facilidad al momento de interpretar los resultados.

El software LactoSoft busca ayudar a registrar los datos del test de lactato para los estudiantes, docentes y/o entrenadores de la Universidad de Cundinamarca -Extensión Soacha mediante una app de escritorio, que brinde guardar, compartir y brindar un consejo según los datos almacenados en ella.

Pregunta problema

¿Cómo facilitar mediante un software el proceso de captura, análisis de datos en el test estándar de lactato junto con el replanteamiento del entrenamiento según el test estándar de lactato aplicado a una muestra de los estudiantes pertenecientes a la carrera de ciencias del deporte de la universidad de Cundinamarca extensión Soacha?

Objetivos

Objetivo General

Diseñar un sistema para facilitar la captura y el análisis de datos según el protocolo del test estándar de lactato en una muestra de estudiantes pertenecientes a la carrera de ciencias del deporte de la universidad de Cundinamarca extensión Soacha

Objetivo Específicos

Especificar los requerimientos del sistema a partir del protocolo del test estándar de lactato.

Construir una aplicación móvil para la captura de datos según el protocolo del test estándar de lactato.

Construir una aplicación de escritorio para el análisis de los datos capturados por la aplicación móvil.

Probar la funcionalidad del sistema a partir de la utilización del software en una muestra de estudiantes de ciencias del deporte de la universidad de Cundinamarca.

Marco Referencial

Marco Histórico

El lactato o ácido láctico fue descubierto a partir de leche agria por un ayudante de farmacia sueco, Carl Wilhelm Scheele (1742-1786), en 1780. Benninga aportó una traducción moderna de la técnica de aislamiento de Scheele; que la cita parcialmente aquí: ' El suero agrio se evapora a un octavo de su volumen, posteriormente la cuajada [proteínas de leche precipitadas] se remueve por filtración. El filtrado se satura con leche de cal [hidróxido de calcio], se filtra nuevamente y se diluye con tres veces su volumen de agua.

Marco Teórico

El Software implementara una ayuda del registro del lactato de los deportistas de la Universidad de Cundinamarca Extensión Soacha ya que no existe ninguna herramienta que permita ayudar a recopilación de datos, estos serán tomados por los docentes o entrenadores de la Universidad.

La aplicación móvil facilitara la prueba del lactato de la UDEC – Extensión Soacha, la viabilidad de esta aplicación se basa principalmente en que un dispositivo móvil siempre lo tenemos a la mano “(...) Para muchos hombres y mujeres, sobre todo adolescentes, los celulares se han vuelto algo así como un anexo de su cuerpo, una parte de ellos sin la cual resulta muy difícil vivir” (Cardena, 2018).

Tomamos la alta intensidad, los ejercicios funcionales de variación constante y de rango de movimiento, potencia, velocidad y todo el metabolismo pertinente en un solo valor,

generalmente el tiempo. El programa nos permite introducir manualmente los parámetros adecuados para cada protocolo, como el tipo de prueba, la duración e intensidad del ejercicio, la frecuencia cardíaca, pudiendo seleccionar los modelos de análisis de diferentes volúmenes.

Nivel del lactato en la sangre, este parámetro fisiológico es muy sensible a los cambios en el rendimiento del atleta y permite la determinación precisa de la mejora o rendimiento bajo en los triatletas mediante la observación de la curva de tasa de lactato.

La aplicación LactaSoft nos brindan la confianza de que nuestro proyecto cubrirá todos los aspectos de desorientación que se encuentran en la prueba de la UDEC – Extensión Soacha a la hora de realizar el test.

Ciclo de vida del software

“El ciclo de vida es el conjunto de fases por las que pasa el sistema que se está desarrollando desde que nace la idea inicial hasta que el software es retirado o remplazado “ (Ramírez, 2018). También se denomina a veces paradigma.

Entre las funciones que debe tener un ciclo de vida se pueden destacar:

Determinar el orden de las fases del proceso de software.

Establecer los criterios de transición para pasar de una fase a la siguiente.

Definir las entradas y salidas de cada fase.

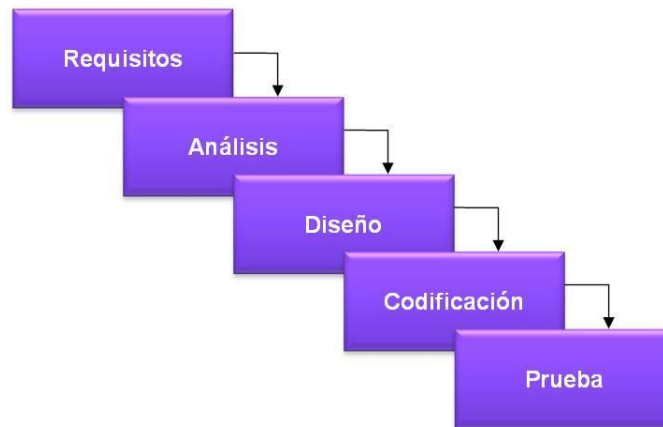
Describir los estados por los que pasa el producto.

Describir las actividades a realizar para transformar el producto.

Definir un esquema que sirve como base para planificar, organizar, coordinar, desarrollar

Figura 2.

Modelo en cascada del ciclo de vida del software



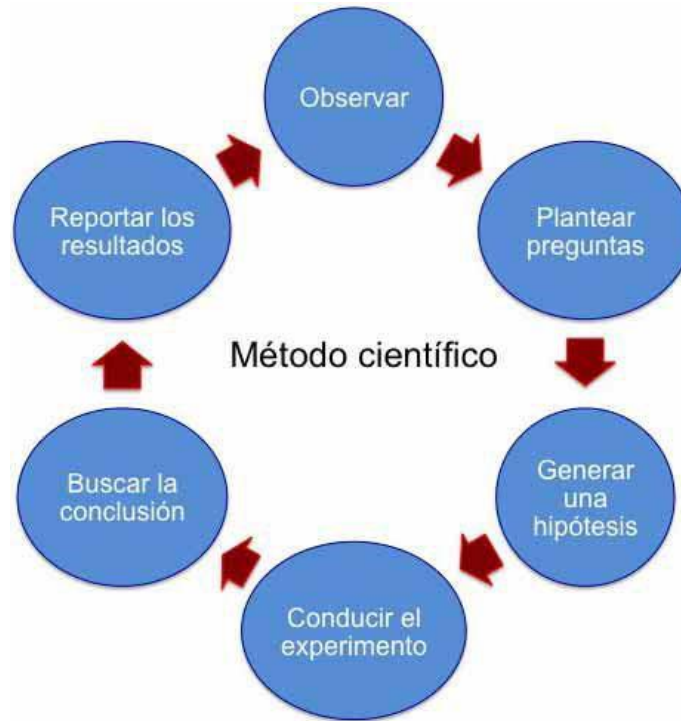
Nota: Ciclo de vida del Software. Fuente: Autoría Propia

Método Científico

“El método científico es una metodología para obtener nuevos conocimientos, que ha caracterizado históricamente a la ciencia, y que consiste en la observación sistemática, medición, experimentación, y la formulación, análisis y modificación de hipótesis “ (Press, 1884). Las principales características de un método científico válido son la falsabilidad, y la reproducibilidad y respetabilidad de los resultados, corroborada por revisión por pares. Algunos tipos de técnicas o metodologías utilizadas son la deducción, la inducción, la abducción, y la predicción, entre otras.

Figura 3

Etapas del método científico



Nota: pasos del Método Científico. Fuente: Autoría propia.

Diagramas UML

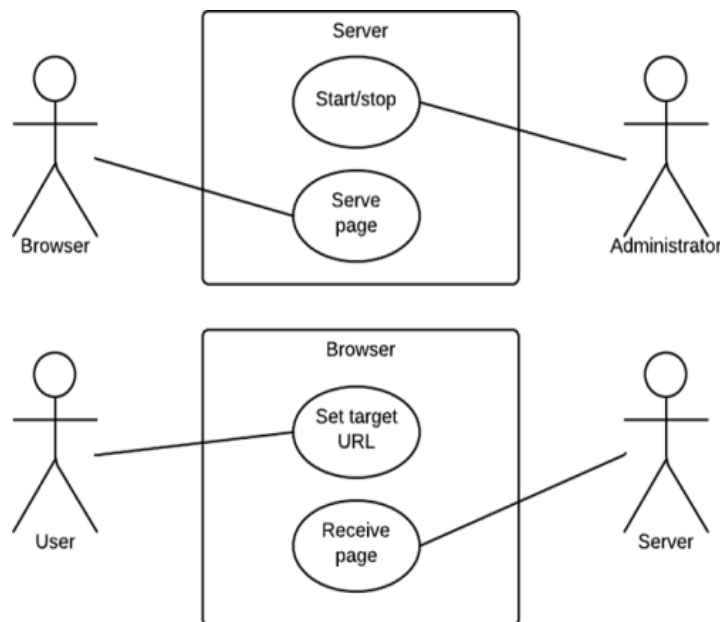
En términos de estructura y comportamiento, se utiliza para el modelado visual de uso general, rico en semántica y sintáctica, de arquitectura, diseño e implementación de sistemas de software complejos.

Es comparable a los planos utilizados en otros campos y consta de diferentes tipos de diagramas. Generalmente, los diagramas UML describen los límites, la estructura y el comportamiento del sistema y los objetos que contiene. (Krall, aprenderaprogramar.com, 2017)

Casos de Uso. Un caso de uso es una serie de pasos que definen la interacción entre los participantes (personas que interactúan con el sistema o sistemas externos) y el sistema en sí (Fowler, 2003). Los diagramas de casos de uso representan la especificación de casos de uso y modelan las unidades funcionales del sistema.

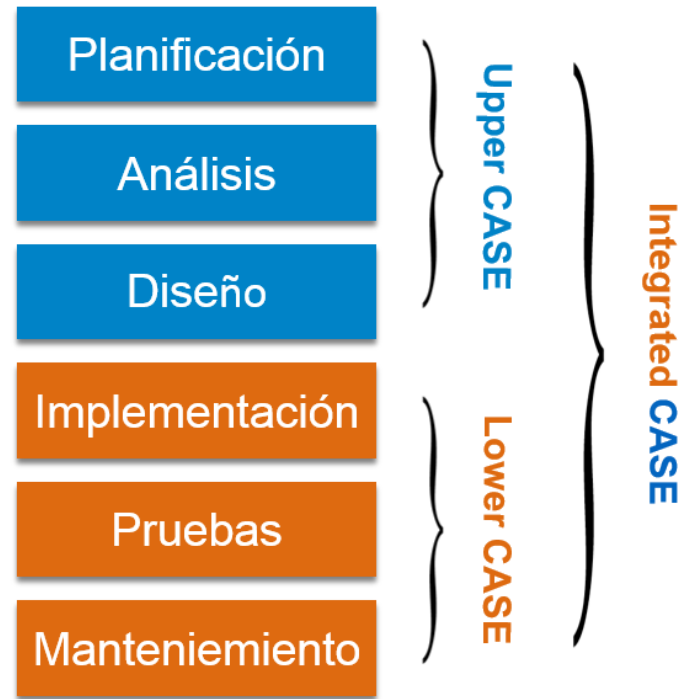
Figura 4

Modelo Caso de Uso



Fuente: Autoría propia.

Herramientas CASE. Existe una variedad de aplicaciones informáticas diseñadas para aumentar la productividad del desarrollo de software, reduciendo así el costo de tiempo y dinero. Estas herramientas pueden ayudarnos a completar tareas en todos los aspectos del ciclo de vida del desarrollo de software, como diseño de proyectos, cálculo de costes, ejecución automática de parte del código utilizando un diseño determinado, compilación automática, documentación o detección de errores (Gómez, 2013)

Figura 5*Herramientas case.*

Fuente: Autoría propia

Marco Conceptual

En nuestro proyecto, el lenguaje técnico formal es muy importante, entre las expresiones más utilizadas se encuentran las siguientes:

Software Libre: La definición de software libre especifica las condiciones que debe cumplir un programa para ser considerado gratuito. El "software libre" es un software que respeta la libertad de los usuarios y las comunidades. En términos generales, esto significa que los usuarios son libres de ejecutar, copiar, distribuir, aprender, modificar y mejorar el software. (Autor Sistema operativo GNU, 2021, parr.1)

Base de datos: Es un "almacén" que nos permite almacenar grandes cantidades de información de forma organizada para que pueda ser fácilmente encontrada y utilizada posteriormente. Una base de datos se define como una serie de datos organizacionales y relacionados, que son recopilados y utilizados por el sistema de información de una empresa o empresa específica. (Autor Maestro del web, 2021, parr.1)

Java: Es un lenguaje universal capaz de ejecutar todo tipo de proyectos y ejecutarse en múltiples plataformas. Aquí aprenderá qué es Java y cómo programar en el idioma a través de varios manuales. Java es un lenguaje de programación de propósito general y una de las aplicaciones más populares, con la mayor cantidad de aplicaciones. (Autor desarrollo web, 2021, parr.1)

Marco Legal

Decreto 1295 de 2015 por el cual se reglamenta el registro calificado que trata la ley 1188 de 2008 y la oferta y desarrollo de programas académicos de educación superior (Nacional)

La resolución 05551 del 29 de marzo del 2016 Por medio de la cual se hizo la renovación de registro calificado del programa de Tecnología en Desarrollo de Software de la Universidad de Cundinamarca - UDEC, ofrecido bajo la metodología presencial en la ciudad de Soacha (Cundinamarca)

Marco Tecnológico

Este marco hace referencia a las herramientas con las cuales se desarrollará el aplicativo móvil para cumplir con sus objetivos, definiéndolas y dando así sus posibles casos de uso.

Lenguaje Unificado Modelado (UML)

Es una herramienta diseñada para capturar ideas de una forma convencional y a su vez fácil de entender al momento de darlas a conocer a otras personas. “Hoy en día, es necesario contar con un plan bien analizado. Un cliente tiene que comprender qué es lo que hará un equipo de desarrolladores; además tiene que ser capaz de señalar cambios si no se han captado claramente sus necesidades”. (SCH Müller, 2000) 15 Dando una gran importancia a este modelado debido a la estandarización de la comunicación haciendo posible que el usuario logre entender el proceso que se realizará sin ser un experto en el tema y a su vez que el programador en este caso puntual mal entienda a su cliente

Lenguaje de Programación Java

Son estructuras simbólicas diseñadas para hacer la vida más fácil del programador 22 brindando sugerencias de escrituras y resaltando un gran parecido con el lenguaje que se utiliza para hablar. (Ramírez, 2007).

Lenguaje sencillo. Una de las cosas más importantes que desea saber sobre Java es que no es nada complicado. De hecho, la curva de aprendizaje del idioma es muy corta, por lo que inmediatamente se familiarizará con los términos y funciones que se utilizan en el idioma. Una de las principales ventajas de Java es su compilabilidad. Bueno, la compilación es buena porque se compara con el ensamblador, así que puedes explicarlo desde cero. Esto ayuda mucho cuando se ejecutan aplicaciones compiladas en Java, ya que pueden ejecutarse en casi cualquier lugar sin ningún problema.

Base de Datos

Es un conjunto de datos interrelacionados los cuales no deben ser redundantes para no restar su funcionalidad, conformando una estructura independiente en cuanto a su uso e implementación. (Cabello García, 2015). La utilización de una base de datos es indispensable debido a que agrupa y almacena información que se considera relevante para una persona y/o empresa, limitando el acceso a dicha información según los permisos otorgados.

Software

Es un conjunto de programas, procedimientos, reglas, documentación y datos diseñados para el cumplimiento de tareas específicas dentro de un sistema. (Sommerville, 2005)

El fin de este proyecto es la creación de un software el cual cumpla con las tareas anteriormente expuestas y por consiguiente con su respectiva documentación y requerimientos funcionales y no funcionales.

IDE Android Studio

Es un entorno de desarrollo basado en IntelliJ diseñado para ofrecer una mayor variedad de funcionalidades las cuales permiten la optimización en la compilación de los aplicativos móviles desarrollados para el Sistema Operativo (SO) Android. (Hohensee, 2014).

Se hizo la elección de la herramienta Android Studio ya que actualmente es denominada como el entorno oficial para el desarrollo de aplicaciones móviles para Sistemas Operativos (SO) Android producida por Google. (Licencia libre)

Librería Scikit Learn - Machine Learning

Scikit-learn (anteriormente scikits. learn) es una biblioteca para aprendizaje automático de software libre para el lenguaje de programación Python y Java. (Journal of Machine Learning Research 2011) Incluye varios algoritmos de clasificación, regresión y análisis de grupos entre los cuales están máquinas de vectores de soporte, bosques aleatorios, Gradient boosting, K-means y DBSCAN. Está diseñada para interoperar con las bibliotecas numéricas y científicas NumPy y SciPy.

Marco Geográfico

La universidad de Cundinamarca Extensión Soacha creada en el año 2000. Se encuentra en el municipio de Soacha, conocido como la Ciudad del Varón del Sol, Soacha es uno de los municipios más poblados del Departamento. Es la más nueva de las extensiones de la Universidad de Cundinamarca, creada para fortalecer la formación de profesionales de la región. Actualmente, la institución oferta dos programas de pregrado y una especialización presencial.

Figura 6

Ubicación Geográfica



Nota: Ubicación geográfica Universidad de Cundinamarca Extensión Soacha.

Fuente: Google Maps (2022)

Requerimientos

Los requerimientos son Una condición o capacidad que un usuario necesita para poder resolver un problema o lograr un objetivo (IEEE).

Actores del Sistema. Son los elementos principales que van a interactuar en la aplicación móvil.

Usuarios. Desde este enfoque los usuarios son entrenador, estudiante, docentes, administrativos y personal externo.

Sistema. Desde el enfoque sistema observaremos su funcionamiento (tabla x).

Requerimientos Funcionales.

Estos requerimientos nos permitirán ver el comportamiento de nuestro Software y su funcionalidad.

Registrar Usuario a la aplicación. Este componente nos mostrara la funcionalidad del registro de los usuarios a la aplicación

Tabla 1

Inicio de Sesión en la APP

Inicio del usuario a la App	
Complejidad	Baja
Autores	Docentes o entrenadores

Resumen	La App mostrara un formulario de inicio de sesión requiriéndole al usuario un usuario y contraseña, además de esto una opción de inicio de sesión con una cuenta Google
Importancia	Alta
Comentarios	Ninguno

Fuente: Autoría Propia

Figura 7

Mokup 1 inicio de sesión de usuario



Fuente: Autoría Propia

Tabla 2*Test*

Menú principal	
Complejidad	Media
Autores	Docentes o entrenadores
Resumen	La App mostrara al docente un espacio para poder recolectar los datos recolectados del test de lactato y la información del estudiante
Importancia	Alta
Comentarios	Ninguno

Descripción: Se mostrará la prueba y recolección de datos para la prueba. Fuente: Autoría propia

Figura 8*Mokup 2 Menú Principal*

Figura 10

Mokup 3 Menú deportista



Marvel 13:00

Datos del Deportista

Nombre:
Nombre del Deportista

Edad:
Edad del Deportista

Genero:
Masculino/Femenino

Tiempo entrenamiento:
Tiempo de entrenamiento en años

Predominio Energético:
☐ Anaeróbico ☐ Aeróbico

Continuar

UNIVERSIDAD DE
COLOMBIA

Fuente: Autoría Propia

Figura 9

Mokup 4 Menú test



Marvel 13:00

Fase 1 del Test

Etapas 1.

Distancia, M:

Tiempo, Min:

Tiempo, Seg:

Velocidad, km/h:

Velocidad, m/s:

Lactato, Mmol/L:

Continuar


UNIVERSIDAD DE
COLOMBIA

Fuente: Autoría Propia.

Tabla 3*Guardado*

Datos almacenados	
Complejidad	Media
Autores	Docentes o entrenadores
Resumen	La App mostrara una serie de información al docente que previamente había almacenado, también mostrara datos de los estudiantes a los que les tomo el test de lactato
Importancia	Alta
Comentarios	Ninguno

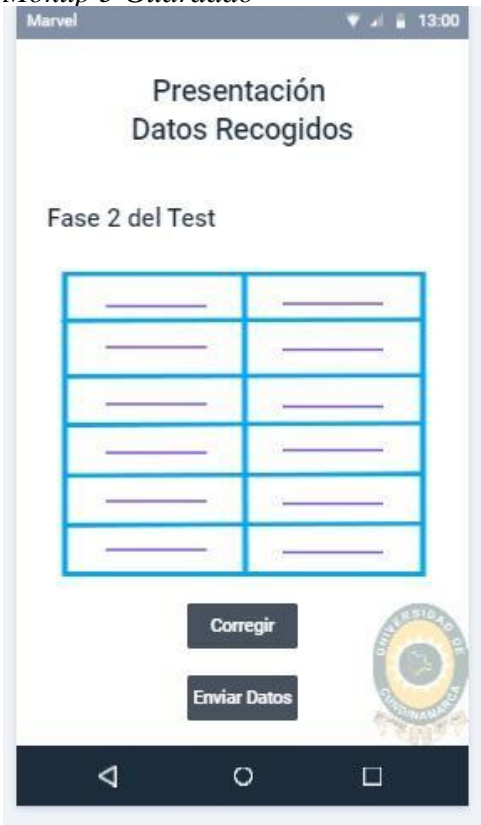
Descripción: Mockouts de almacenamiento de datos. Fuente: Autoría Propia

Figura 11*Mokup 4 Menú test*

Fuente: Autoría propia

Figura 12

Mokup 5 Guardado



Fuente: Autoría propia

Requerimientos no funcionales

Tabla 4

Interfaz

Interfaz	
Complejidad	Media
Autores	Docentes o entrenadores
Resumen	La App tendrá una interfaz simple y entendible para los docentes
Importancia	Alta
Comentarios	Ninguno

Descripción: La App tendrá una interfaz simple y entendible para los docentes. Fuente: Autoría propia.

Tabla 5

Respuesta

Tiempo de respuesta	
Complejidad	Media
Autores	Docentes o entrenadores
Resumen	La App deberá tener un tiempo de respuesta de 5 segundos
Importancia	Alta
Comentarios	Ninguno

Descripción: La App deberá tener un tiempo de respuesta de 5 segundos. Fuente: Autoría propia

Tabla 6*Usabilidad*

Usabilidad	
Complejidad	Media
Autores	Docentes o entrenadores
Resumen	La App debe ser fácil para el uso y la manipulación de datos
Importancia	Alta
Comentarios	Ninguno

Descripción: La App debe ser fácil para el uso y la manipulación de datos. Fuente: Autoría propia.

Requerimientos Casos de uso**Tabla 7***Registrar al usuario*

Registrar al usuario	
Complejidad	Media
Autores	Docentes o entrenadores
Resumen	La App permitirá el registro del usuario
Flujo normal de eventos	
Acción del actor	Respuesta del sistema
El usuario ingresara a la App	La App brindará una serie de información que deberá ser respondida

El usuario llenara los datos requeridos tales como nombre, correo	La App verificara y guardara todos los datos
---	--

Descripción: La App permitirá el registro del usuario. Fuente: Autoría propia.

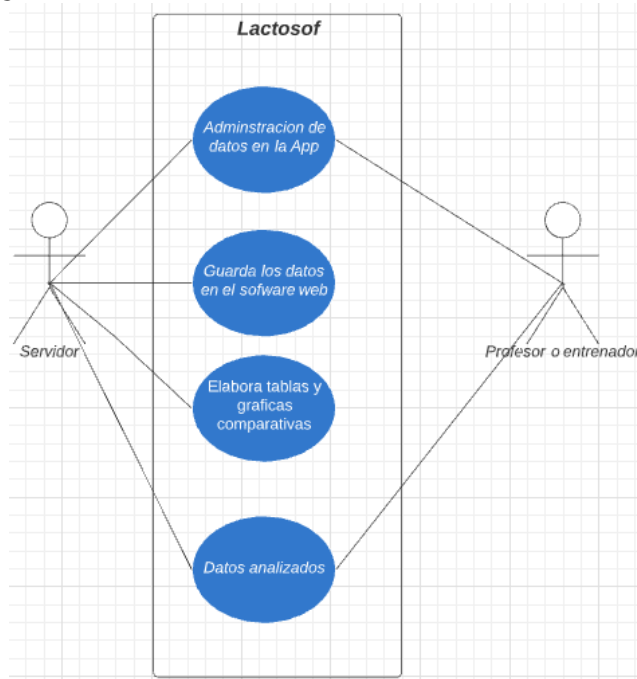
Tabla 8

Datos almacenados

Datos almacenados	
Complejidad	Baja
Actores	Docentes o entrenadores
Resumen	La App permitirá hacer el registro de datos de la prueba de lactato y los datos del estudiante
Flujo normal de eventos	
Acción del actor	Respuesta del sistema
El usuario completara los datos requeridos de la toma del test	La app guardara estos datos y los datos del estudiante para cuando el docente o entrenador decida revisarlos

El docente seleccionara los datos del estudiante	La App mostrara los datos del estudiante con los datos del test que se le fue tomado
--	--

Descripción: La App permitirá hacer el registro de datos de la prueba de lactato y los datos del estudiante. Fuente: Autoría propia.

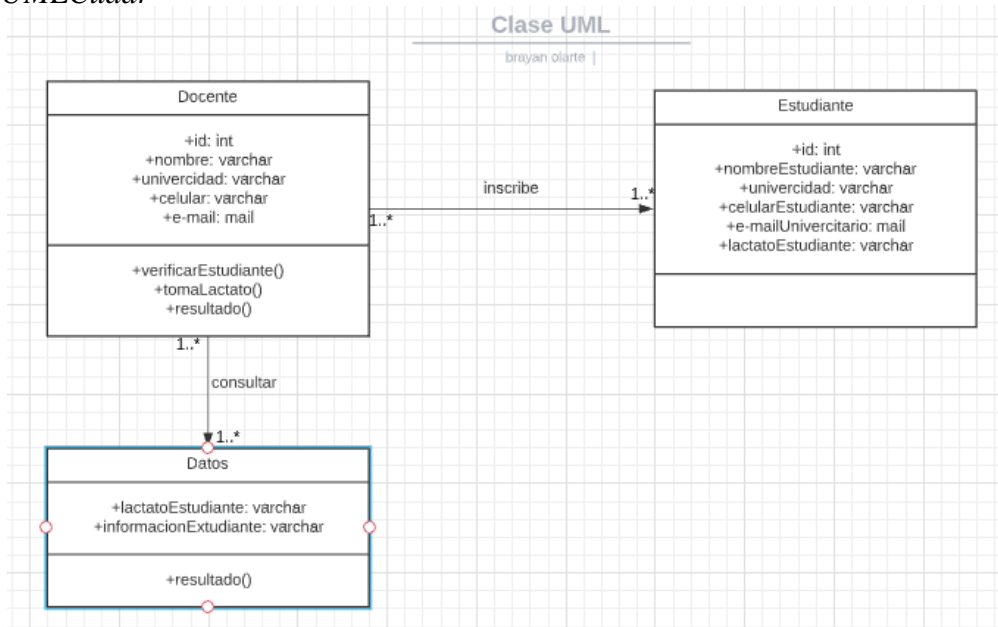
Diagrama casos de uso UML**Figura 13***UML*

Fuente: Autoría propia

Diagrama de clases UML

Figura 14

UMLCuadr



Fuente: Autoría propia

Diseño: Se realizará una app móvil y una página web según se han establecido los requerimientos y los mockups para diseñar cada una de las interfaces del Software como lo son:

Registro del test de lactato

Graficas del manejo del lactato

Consejos

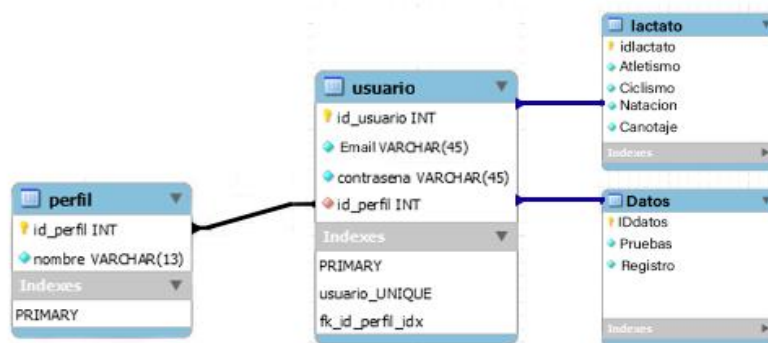
Estas áreas se implementarán según su orden y se dará libertad al entrenador y/o profesor para analizar y modificar los datos que sean requeridos por él.

Diseño de la base de datos

Esta es la base de datos nos permite ver como se almacenan los datos y como serán los registros de nuestro Software.

Figura 15

Base de datos



Fuente: Autoría propia

Desarrollo de Investigación

La investigación teórica, también denominada investigación especulativa (Primo Yúfera, 1994) es aquella que utiliza el pensamiento u operaciones mentales: imaginación, intuición, abstracción y deducción para crear modelos, explicaciones o teorías acerca de fenómenos no observables. Se fundamenta en la corriente epistemológica racionalista (Véase “El racionalismo” en Hessen, 1989) y es propia de las ciencias formales cuyos objetos de estudio son ideales o intangibles: lógica, matemática, lingüística y física teórica. Por ello, es importante precisar de este tipo de investigación para la construcción y elaboración de nuestro proyecto, ya que el tema en cuestión (test estándar de lactato) es estrictamente regido por la teoría aplicada al momento de recolectar los datos y procesarlos para su posterior análisis.

Estado Actual del sistema

En la actualidad el prototipo del aplicativo móvil para la recolección de los datos referentes al test estándar de lactato se encuentra en su fase de finalización, para su definitiva implementación en el programa de Ciencias del Deporte se necesita cumplir con todo el procedimiento de presentación y aprobación. Además de eso, la aplicación de escritorio donde se gestionará la información y el análisis de resultados está en su fase final.

Estado del Arte

En la exploración del fenómeno de interés, y buscando una respuesta sensata al problema existente meritorio a desarrollar, nuestro equipo de investigación nos ha dado a la tarea de indagar acerca de cómo se ve este tema de investigación desde otros puntos de vista, y así mismo

conocer qué se ha dicho y que no y que hace falta por decir; para de este modo llegar a una conclusión permitiendo la generación de conocimientos.

Diseño Metodológico

LactoSoft es un proyecto de investigación aplicada, ya que busca ayuda a resolver el problema de la toma de información del test de lactato, generando conocimiento con aplicación directa a los problemas que se presenten en la sociedad, en este caso a un problema presente en la comunidad deportiva en la carrera de ciencias del deporte de la Universidad de Cundinamarca. Ya que busca como objetivo fundamental mejorar la toma y el análisis de datos del test estándar de lactato en una muestra de estudiantes pertenecientes a la carrera de ciencias del deporte de la universidad de Cundinamarca extensión Soacha.

Nuestra técnica es cuantitativa, ya que nuestra técnica de recolección de datos se basada en entrevistas, encuestas y experimentos de nuestro proyecto.

Según la finalidad o propósito

Investigación Aplicada

Nuestro proyecto se basa en una investigación aplicada ya que busca una estrategia útil al resolver el problema de desorientación a los a la prueba del lactato de la UDEC – Extensión Soacha, basándose en la tecnología se busca brindar la prueba del lactato que permitirá tener una guía continua a la hora de realizar el test, generando también conocimiento al desarrollar nuestro producto final.

Población. Todos los miembros académicos y población de la región que acceden al gimnasio de la UDEC – Extensión Soacha.

Resultados

Resultados del Cuestionario.

Se realizó una encuesta aplicada a una población de tanto mujeres como hombres con edades entre 18 y 56 años, con el fin de analizar la viabilidad de nuestro proyecto de Software. A continuación, veremos los resultados obtenidos.

Edades de deportistas

Figura 16

Edades de las personas encuestadas

Respuestas	
21	31
22	22
27	24
18	19
22	20
23	17
19	15
21	
19	

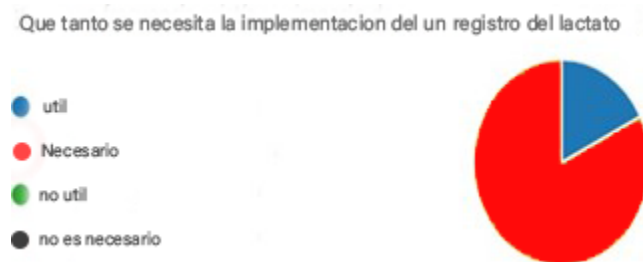
Fuente: Formsoffice (2022)

Para conocer la importancia del el aplicativo para los miembros de la UDEC - Extensión Soacha realizamos la siguiente pregunta:

Deportistas y docencia

Figura 17

Deportistas y docencia



Fuente: Formsoffice (2022)

Interpretación

Los resultados nos muestran que la mayoría de la población encuestada exactamente un 80% de deportistas de la UDEC - Extensión Soacha, útil y el otro 18% No es necesario, lo que nos muestra cuantos miembros del gimnasio en promedio utilizarían la Aplicación.

Para conocer si los miembros de la UDEC - Extensión Soacha que realizan el lactato están dispuestos a utilizar la aplicación móvil preguntamos lo siguiente:

Usabilidad de la aplicación

Figura 18

Deporte y docencia



Fuente: Formsoffice (2022)

Interpretación

El 100% de los deportistas encuestados estarían dispuestos a utilizar una aplicación móvil que brinde un mejor sistema del lactato de la UDEC - Extensión Soacha lo que nos da certeza de la viabilidad de la aplicación.

Resultados Android Studio

La aplicación *lactato* actualmente registra usuarios a la base de datos de Firebase por medio de un archivo. json, y luego por medio de un CRUD básico se hace la consulta para que el usuario pueda iniciar sesión con el usuario y la contraseña que ingresó en el registro de la cuenta, en el aplicativo muestra todos los módulos que se utilizan para hacer la prueba del lactato.

Cada modelo de la prueba está enfocado en la estandarización del lactato aportado por el profesor Antonio Alba, trae su respectiva contención de datos los cuales se explican

detenidamente con título, una leve descripción de cada ejercicio. Los avances de esta aplicación se generarán de acuerdo con el enfoque del deportista que ha seleccionado.

Fuentes de consulta

Tesis Doctoral

Predicción de los umbrales de lactato y ajustes de frecuencia cardiaca en el test de leger
Boucher - de Oliveira, F. R. (2004).

Diferencias fisiológicas entre ciclistas de elite y cicloturistas en un test incremental ya una misma concentración de lactato sanguíneo - Castrillón, I. S. M. (2008).

Artículos de Investigación

¿Cómo interpretar los resultados del test estándar de lactato que se presentan en los atletas durante el ciclo de entrenamiento? - Berdeal, A. L. A., & Luis, A. (2014).

Revistas

Identificação do lactato mínimo de corredores adolescentes em teste de pista de três estágios incrementais - Revista Brasileira de Medicina do Esporte, 17(2), 119-122.

Conclusiones

En primera instancia en este proyecto se logró especificar los requerimientos del sistema por medio del entrenador Antonio Alba, el cual nos facilitó información de los requerimientos del lactato, datos estadísticos de gran valor.

En segunda instancia en este proyecto se implementó el diagrama de secuencia donde se puede observar cada una de las funciones del sistema, previamente realizo el diseño de la base de datos en Firebase y por último el diseño de cada interfaz que se implementaba en la aplicación LactaSoft las cuales son (Registro de usuario, iniciar sesión, menú principal, modalidades).

En tercera y última instancia el desarrollo del proyecto se implementó principalmente en Android Studio, agregando los respectivos campos de recolección de datos del usuario para que pudieran ser tratados en toda la codificación, a partir de esto hacer la inserción de los datos en Firebase con la implementación de un archivo. JSON, el cual tiene como objetivo principal hacer la conexión de Android Studio con la base de datos. En la codificación se utilizaron estos datos para ser mostrados en la interfaz del panel que nos brinda este gestor, en la interfaz de guía de la recolección de datos y por último en la interfaz de final nos muestra las diferentes disciplinas para poder hacer la medición, una interfaz minimalista e intuitiva

Recomendaciones

Esta primera versión de la aplicación LactaSoft está en un nivel 1 o básico, por lo que se recomienda automatizar el plan de la prueba de acuerdo con el usuario.

Hacer un seguimiento de cada ejercicio que el usuario valla realizando, por medio del tiempo de ejecución.

Los datos registrados deben ser proporcionados por un miembro que allá realizado una prueba del lactato y entienda el procedimiento de este.

Referencias Bibliográficas

- Alba Berdeal, L. A. (2014). ¿Cómo interpretar los resultados del test estándar de lactato que se presentan en los atletas durante el ciclo de entrenamiento? Laboratorio de Fisiología del Deporte.
- Castrillón, I. S. M. (2008). Diferencias fisiológicas entre ciclistas de elite y cicloturistas en un test incremental ya una misma concentración de lactato sanguíneo (Doctoral dissertation, Universidad del País Vasco-Euskal Herriko Unibertsitatea).
- Desarrollo web (2021) java [web]. <https://acortar.link/mkr9ve>
- El sistema operativo GNU (2021) ¿Qué es el software libre? [web]. <https://acortar.link/3kCUDJ>
- Maestro del web (2021) ¿Qué son las bases de datos? [web]. <https://acortar.link/eN1IV6>
- Oliveira, F. R. (2004). Predicción de los umbrales de lactato y ajustes de frecuencia cardiaca en el test de leger Boucher (Doctoral dissertation, Universidad del País Vasco-Euskal Herriko Unibertsitatea).
- Press, O. U. (1884). *Oxford English Dictionary*. Oxford University Press.